



Примечания к выпуску


openSUSE Leap — это свободная операционная система на базе Linux для Вашего ПК, ноутбука или сервера. Вы можете просматривать веб, управлять почтой и фотографиями, выполнять офисную работу, смотреть видео или слушать музыку. Have a lot of fun!


Участник: Александр Мелентьев


Дата публикации: 2020-06-04, Вёрсия: 15.2.20200604

Содержание


- 1 Установка 2
- 2 Обновление системы 5
- 3 Изменения в пакетах 6
- 4 Рабочий стол 7
- 5 Дополнительные сведения и обратная связь 8

Примечания к выпуску постоянно дорабатываются. Чтобы узнать о последних обновлениях, посмотрите онлайн-версию по адресу <https://doc.opensuse.org/release-notes> . Английский текст примечаний к выпуску обновляется сразу по мере необходимости. Переводные версии могут запаздывать.


Если вы обновляетесь с более старой версии до этого выпуска openSUSE Leap, см. предыдущие примечания здесь: https://en.opensuse.org/openSUSE:Release_Notes .

Информация о проекте доступна по адресу <https://www.opensuse.org> .

Для сообщений об ошибках в этом выпуске используйте openSUSE Bugzilla. Больше сведений можно найти по адресу https://en.opensuse.org/Submitting_Bug_Reports .

Major new features of openSUSE Leap 15.2 are also listed at https://en.opensuse.org/Features_15.2 .

1 Установка

This section contains installation-related notes. For detailed upgrade instructions, see the documentation at <https://doc.opensuse.org/documentation/leap/startup/html/book.opensuse.startup/part-basics.html> .

1.1 Использование атомарных обновлений системной ролью *Сервер транзакций*

The installer supports the system role *Transactional Server*. This system role features an update system that applies updates atomically (as a single operation) and makes them easy to revert should that become necessary. These features are based on the package management tools that all other SUSE and openSUSE distributions also rely on. This means that the vast majority of RPM packages that work with other system roles of openSUSE Leap 15.2 also work with the system role *Transactional Server*.



Примечание: Несовместимые пакеты

Некоторые пакеты изменяют содержимое `/var` или `/srv` в своих RPM-макросах `%post`. Эти пакеты несовместимы. Если вы обнаружите такой пакет, отправьте сообщение об ошибке.

Для предоставления этих возможностей система обновлений полагается на:

- **Снимки btrfs.** Перед запуском обновления системы создаётся новый снимок корневой файловой системы. После этого все обновления устанавливаются на этот снимок. Чтобы завершить обновление, перезапустите систему с нового снимка. Чтобы откатить обновление, просто загрузитесь с предыдущего снимка.
- **Корневая файловая система только для чтения.** Во избежание проблем и потерь данных, связанных с обновлениями, корневая файловая система должна быть недоступна для записи во всех остальных случаях. Поэтому во время нормальной работы корневой раздел монтируется только для чтения. Чтобы этот подход работал, нужны два дополнительных изменения в файловой системе: чтобы позволить запись пользовательских конфигураций в `/etc`, этот каталог автоматически настроен на использование OverlayFS. `/var` теперь отдельный подтом с правом записи для процессов.



Важно: Сервер транзакций требует не менее 12 ГБ на диске

Системной роли *Сервер транзакций* требуется диск размером не менее 12 ГБ для размещения снимков btrfs.

При работе с транзакционными обновлениями всегда используйте команду **transactional-update** вместо YaST и Zypper для любого управления ПО:

- Обновить систему: **transactional-update up**
- Установить пакет: **transactional-update pkg in ИМЯ_ПАКЕТА**
- Удалить пакет: **transactional-update pkg rm ИМЯ_ПАКЕТА**
- Для отката к последнему снимку убедитесь, что система загружена со следующего за ним снимка и запустите: **transactional-update rollback**
При желании укажите идентификатор снимка в конце команды, чтобы откатиться на определённый снимок.

При использовании данной системной роли согласно настройкам по умолчанию система будет выполнять ежедневное обновление и перезагрузку между 03:30 и 05:00 утра. Оба эти действия настроены через `systemd` и при необходимости могут быть отключены с помощью **`systemctl`**:

```
systemctl disable --now transactional-update.timer rebootmgr.service
```

Подробнее о транзакционных обновлениях читайте в блоге openSUSE Kubic: <https://kubic.opensuse.org/blog/2018-04-04-transactionalupdates/> и <https://kubic.opensuse.org/blog/2018-04-20-transactionalupdates2/>.

1.2 Установка на диски объёмом менее 12 ГБ

Установщик предложит схему разметки, только если доступный диск имеет размер более 12 ГБ. Если вы, например, устанавливаете очень маленькие образы виртуальных машин, используйте разметку с подсказками для настройки параметров вручную.

1.3 UEFI — единый интерфейс EFI

Перед установкой openSUSE на систему, загружающуюся с помощью UEFI (Unified Extensible Firmware Interface), вам настоятельно рекомендуется проверить наличие обновлений прошивки, рекомендованных производителем, и в случае их существования установить такие обновления. Предустановленная Windows 8 или более новая является верным признаком того, что ваша система использует UEFI.

Обоснование: Некоторые прошивки UEFI содержат ошибки, приводящие к сбою в случае записи слишком большого объёма данных в область хранения UEFI. Что характерно, никто точно не знает, насколько «большой» объём приводит к такому сбою.

openSUSE минимизирует этот риск, записывая минимальный объём данных, необходимых для загрузки ОС. Под минимальным понимается указание прошивке UEFI на расположение загрузчика openSUSE. Специальные возможности ядра Linux, использующие область хранения UEFI для сведений о загрузках и сбоях (pstore), по умолчанию отключены. Тем не менее, рекомендуется установить все рекомендованные производителем обновления прошивки.

1.4 UEFI, GPT и разделы MS-DOS

Вместе со спецификацией EFI/UEFI применяется новый способ разметки: GPT (GUID Partition Table). Он использует глобально уникальные идентификаторы (128-битные значения в виде 32 шестнадцатеричных цифр) для определения устройств и типов разделов.

Кроме этого, спецификация UEFI разрешает использование устаревших разделов MBR (MS-DOS). Загрузчики Linux (ELILO или GRUB2) пытаются автоматически создать GUID для таких разделов и сохранить изменения в прошивке. Такие GUID могут часто изменяться, что приводит к перезаписи данных прошивки. Перезапись состоит из двух разных действий: удаления старой записи и создания новой записи на замену старой.

В современных прошивках есть сборщик мусора, собирающий удалённые записи и освобождающий память, зарезервированную под старые записи. Проблема возникает в случае, когда глючная прошивка не освобождает такие записи; это может привести к невозможности загрузки системы.

Чтобы обойти эту проблему, сконвертируйте устаревший раздел MBR в новый GPT.

2 Обновление системы

В этом разделе перечислены замечания, связанные с обновлением системы. Подробные инструкции по обновлению приведены в документации по адресу:

- https://en.opensuse.org/SDB:System_upgrade ↗
- <https://doc.opensuse.org/documentation/leap/startup/html/book.opensuse.startup/cha-update-osuse.html> ↗

Кроме того, проверьте *Раздел 3, «Изменения в пакетах»*.

3 Изменения в пакетах

3.1 Устаревшие пакеты

Устаревшие пакеты по-прежнему поставляются как часть дистрибутива, но будут удалены в следующей версии openSUSE Leap. Они существуют для облегчения миграции, но их использование не рекомендуется и для них могут отсутствовать обновления.

- libqt4: Will receive neither updates nor security fixes. The package will be removed in the next version of openSUSE Leap.
- kdelibs4: Will receive neither updates nor security fixes. The package will be removed in the next version of openSUSE Leap.

Чтобы проверить, имеют ли поддержку установленные пакеты, убедитесь что установлен lifecycle-data-openSUSE, а затем используйте команду:

```
zypper lifecycle
```

3.2 Удалённые пакеты

Удалённые пакеты более не поставляются как часть дистрибутива.

- artha: Removed because it is unmaintained and has unpatched security issues. See https://bugzilla.opensuse.org/show_bug.cgi?id=1143860.
- fate: Removed because it uses insecure KDE4 and Qt4 libraries and features.opensuse.org is no longer used for feature requests.
- gststreamer-plugins-qt, gststreamer-plugins-qt5, and ktp-call-ui: Removed because these packages are unmaintained and no longer build. The package ktp-call-ui depended on gststreamer-plugins-qt.
- H2rename: Removed because the package is unmaintained.
- jag-level-editor: Replaced by jag-editor.
- jovie: Removed because the package is no longer maintained upstream. See also <https://kde.org/applications/unmaintained/org.kde.jovie>.

- kaccessible, kepas, konsole4, klinkstatus, kppp, kremotecontrol, kvpnc, and kvkbd: Removed because these packages are no longer maintained upstream.
- kdesdk4-scripts: Replaced by kdesdk-scripts.
- kdeuser: Replaced by kde-user-manager.
- keepassx and kpassgen: Replaced by keepassxc.
- kile5: Replaced by kile.
- libkdegames4: Replaced by libkdegames5.
- libkquoth, libjreen, and libqgross: Removed because the packages are no longer maintained upstream and use the insecure **libqt4**.
- lua51-luajit: Replaced by moonjit.
- mp3gain and wxmp3gain: The package mp3gain was removed because it has a security issue and is no longer maintained upstream. The package wxmp3gain depended on mp3gain.
- nodejs8: Replaced by nodejs10 and nodejs12.
- python-django_compressor: Replaced by python-django-compressor.
- python-pep8: Replaced by python-pycodestyle.
- python-pyside and python-pyside-tools: Removed because it depends on the insecure **libqt4**.
- qgo: Replaced by q5go.
- slapi-nis: Removed because this module is not maintained outside of FreeIPA environments, and we do not ship FreeIPA.
- tomahawk: Removed because the package is no longer maintained upstream.
- vokoscreen: Replaced by vokoscreenNG.

4 Рабочий стол

This section lists desktop issues and changes in openSUSE Leap 15.2.

4.1 KDE 4 and Qt 4 are unmaintained



Updating from KDE 4 and Qt 4 to Plasma 5 and Qt 5 is recommended. KDE 4 and Qt 4 are no longer supported. openSUSE Leap 15.2 still contains KDE 4 and Qt 4 packages for compatibility reasons. However these packages will no longer receive updates and security fixes. Therefore it is strongly recommended to replace all installed KDE 4 and Qt 4 packages with packages from Plasma 5 and Qt 5 providing the same or at least similar functionalities.

5 Дополнительные сведения и обратная связь

- Читать файлы README на установочном носителе.
- Просмотреть подробный журнал изменений конкретного пакета из его RPM:

```
rpm --changelog -qp ИМЯ_ФАЙЛА.rpm
```

Замените ИМЯ_ФАЙЛА на имя пакета RPM.

- Хронологический журнал всех изменений в обновлённых пакетах приведён в файле ChangeLog на верхнем уровне диска.
- Больше сведений вы найдёте в каталоге docu на диске.
- Дополнительная и обновлённая документация по адресу <https://doc.opensuse.org/> .
- Последние новости от openSUSE по адресу <https://www.opensuse.org> .

Авторские права © SUSE LLC